



# Auxiliaire de travail

**Page Totaux des réclamations – Claims Connect**

Issue 2  
12 juin 2023

# Nouvelle page Totaux des réclamations dans Claims Connect

Cet auxiliaire de travail guidera les administrateurs et les utilisateurs dans les changements apportés au fonctionnement des totaux d'une réclamation pour les réclamations créées dans Claims Connect.

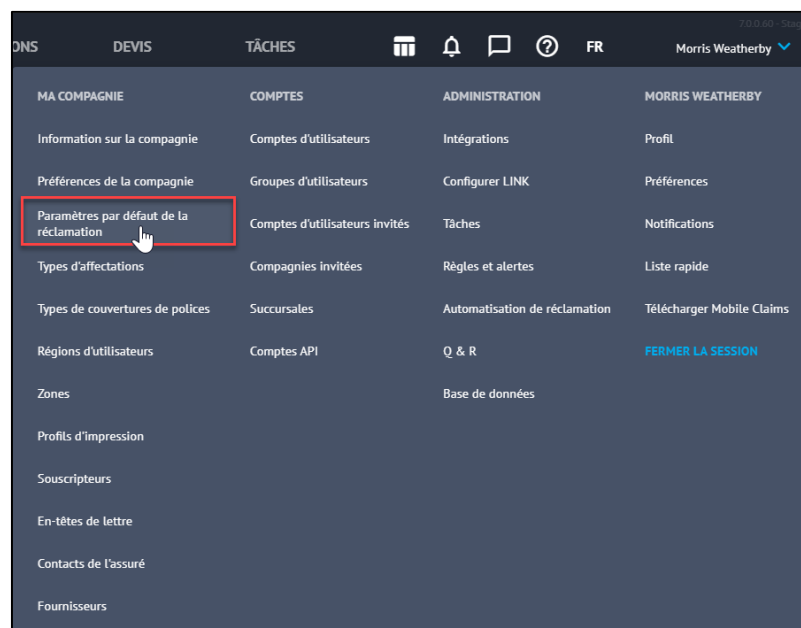
Les tâches suivantes sont décrites dans ce document:

- Configurer de nouveaux paramètres par défaut pour la page des totaux des réclamations en tant qu'administrateur
- Configurer la franchise dans une réclamation ou un devis
- Sélectionner et appliquer des devis à la page Totaux de la réclamation
- Modifier la mise en page de la page Totaux de la réclamation
- Imprimer la page des Totaux de la réclamation avec un devis


**Note:** Ce document a été créé à l'aide d'une compagnie d'assurance de démonstration et de paramètres génériques. N'oubliez pas que vos écrans peuvent être légèrement différents. Veuillez consulter les directives de votre compagnie d'assurance pour connaître les paramètres de réclamation et de devis appropriés.

## Configurer de nouveaux paramètres par défaut pour la page des totaux des réclamations en tant qu'administrateur

1. Accédez à la page Paramètres par défaut de la réclamation.



2. Dans l'onglet **Estimation**, faites défiler la page jusqu'à la section **Devis**.

 Paramètres par défaut de la réclamation.

VEUILLEZ NOTER : Les préférences ne seront appliquées comme paramètres par défaut que pour les dossiers de réclamation nouvellement créés. Les dossiers de réclamation déjà présents dans le système resteront inchangés.

Enregistrer Annuler

**Devis**

- ☐ Verrouiller automatiquement le devis lorsque le statut est changé à Complété
- ☒ Ajouter un tatouage numérique lorsqu'un devis incomplet est imprimé
- ☐ Forcer les utilisateurs à compléter ou à annuler les devis avant de fermer les affectations
- ☐ Forcer les utilisateurs à compléter ou à annuler les affectations avant de fermer les réclamations
- ☒ Associer automatiquement les franchises au premier devis de chaque compagnie
- ☒ Ajouter automatiquement les devis aux totaux de la réclamation lorsque leur statut est changé à Prêt à réviser et supérieur

**Raisons de payer lorsqu'encouru**

Raison

< Cliquez ici pour définir une nouvelle raison > Page 1 de 1 (3 entrées)

**Raisons pour révisions**

Estimation Statuts Participants Structure des réclamations Types de devis Types de sinistres Types de polices Champs personnalisés A

3. Cochez la case à gauche de **Associer automatiquement les franchises au premier devis de chaque compagnie** pour définir cette option comme paramètre par défaut pour appliquer les franchises aux devis.

**Devis**

- ☐ Verrouiller automatiquement le devis lorsque le statut est changé à Complété
- ☒ Ajouter un tatouage numérique lorsqu'un devis incomplet est imprimé
- ☐ Forcer les utilisateurs à compléter ou à annuler les devis avant de fermer les affectations
- ☐ Forcer les utilisateurs à compléter ou à annuler les affectations avant de fermer les réclamations
- ☒ Associer automatiquement les franchises au premier devis de chaque compagnie
- ☒ Ajouter automatiquement les devis aux totaux de la réclamation lorsque leur statut est changé à Prêt à réviser et supérieur

4. Cochez la case à gauche de **Ajouter automatiquement les devis aux totaux de la réclamation lorsque leur statut est changé à...** pour activer ce paramètre d'ajout automatique des devis aux totaux de la réclamation.

**Devis**

- ☐ Verrouiller automatiquement le devis lorsque le statut est changé à Complété
- ☒ Ajouter un tatouage numérique lorsqu'un devis incomplet est imprimé
- ☐ Forcer les utilisateurs à compléter ou à annuler les devis avant de fermer les affectations
- ☐ Forcer les utilisateurs à compléter ou à annuler les affectations avant de fermer les réclamations
- ☒ Associer automatiquement les franchises au premier devis de chaque compagnie
- ☒ Ajouter automatiquement les devis aux totaux de la réclamation lorsque leur statut est changé à Prêt à réviser et supérieur

Cliquez sur le menu déroulant pour obtenir les différentes options de statut disponibles pour ce paramètre et choisissez le statut qui conviendra le mieux à votre compagnie.

**Devis**

- ☐ Verrouiller automatiquement le devis lorsque le statut est changé à Complété
- ☒ Ajouter un tatouage numérique lorsqu'un devis incomplet est imprimé
- ☐ Forcer les utilisateurs à compléter ou à annuler les devis avant de fermer les affectations
- ☐ Forcer les utilisateurs à compléter ou à annuler les affectations avant de fermer les réclamations
- ☒ Associer automatiquement les franchises au premier devis de chaque compagnie
- ☒ Ajouter automatiquement les devis aux totaux de la réclamation lorsque leur statut est changé à Prêt à réviser et supérieur

Prêt à réviser et supérieur  
Prêt à réviser et supérieur  
Complété et supérieur  
Approuvé

5. Cliquez sur **Enregistrer** pour sauvegarder les Paramètres par défaut de la réclamation.

**Paramètres par défaut de la réclamation.**

VEUILLEZ NOTER : Les préférences ne seront appliquées comme paramètres par défaut que pour les dossiers de réclamation nouvellement créés. Les dossiers de réclamation déjà présents dans le système resteront inchangés.

Enregistrer Annuler

**Devis**

- ☐ Verrouiller automatiquement le devis lorsque le statut est changé à Complété
- ☒ Ajouter un tatouage numérique lorsqu'un devis incomplet est imprimé
- ☐ Forcer les utilisateurs à compléter ou à annuler les devis avant de fermer les affectations
- ☐ Forcer les utilisateurs à compléter ou à annuler les affectations avant de fermer les réclamations
- ☒ Associer automatiquement les franchises au premier devis de chaque compagnie
- ☒ Ajouter automatiquement les devis aux totaux de la réclamation lorsque leur statut est changé à Prêt à réviser et supérieur

## Configurer la franchise dans une réclamation ou un devis

1. Sur la page **Sommaire** d'une réclamation, faites défiler la page jusqu'à la section **Police** et cliquez dessus pour la consulter.

**RÉCLAMATION**  
20250526-1328

**SOMMAIRE** | JOURNAL DE BORD | AFFECTATIONS | TÂCHES | DOCUMENTATION

**Sommaire**

Nom de famille: WILLIS  
 Adresse: 5711 Wilshire Dr.  
 Madison, Wisconsin, 53711

**Information sur l'expert en sinistre**

Expert en sinistre: Morris Weatherby (AID Insurance Company)  
 Numéro de certificat: W112345  
 Courriel: lmmorris@corelogic.com

**Information sur le contact de l'assuré**

Contact de l'assuré: AID Insurance Company - Initiateur  
 Nom: AID Insurance Company  
 Téléphone: (869) 555-9876  
 Courriel: lmmorris@corelogic.com

**Police**

**SOMMAIRE**  
 Éditer  
 Options  
 Changer le statut  
 Imprimer  
 AFFECTATION  
 DOCUMENTATION  
 QUESTIONNAIRES  
 INTÉGRATIONS  
 TÂCHES  
 DIVERS

2. Une fois la section élargie, les informations relatives à la couverture et à la franchise seront visibles.

Police

Police

Número de police:

HO-0987755

Effective à partir du:

08/01/2022

Type de police:

Propriétaires occupants

Effective jusqu'au:

08/01/2023

Couverture

Franchise:

\$1,000.00

Type	Limite	Options
Structure	\$500,000.00	Montant recouvrable
Code Upgrade	\$50,000.00	Fixe (partagé), Payé lorsqu'encouru: Code Upgrade
Tree Removal	\$1,000.00	Fixe (partagé)
Outbuildings	\$50,000.00	Montant recouvrable
Contents	\$250,000.00	Montant recouvrable

3. Dans le menu déroulant situé dans le coin supérieur droit, ouvrez la section **Sommaire** et cliquez sur **Éditer**. Cela vous permettra de modifier les paramètres de la franchise au niveau de la réclamation.

RÉCLAMATION  
20230526-1528

JOURNAL DE BORD

SOMMAIRE

AFFECTATIONS

TÂCHES

DOCUMENTATION

Sommaire

Police

Police

Número de police:

HO-0987755

Effective à partir du:

08/01/2022

Type de police:

Propriétaires occupants

Effective jusqu'au:

08/01/2023

Couverture

Franchise:

\$1,000.00

Type	Limite	Options
Structure	\$500,000.00	Montant recouvrable
Code Upgrade	\$50,000.00	Fixe (partagé), Payé lorsqu'encouru: Code Upgrade
Tree Removal	\$1,000.00	Fixe (partagé)
Outbuildings	\$50,000.00	Montant recouvrable
Contents	\$250,000.00	Montant recouvrable

SOMMAIRE

Éditer

Options

Changer le statut

Imprimer

AFFECTATION

DOCUMENTATION

QUESTIONNAIRES

INTÉGRATIONS

TÂCHES

DIVERS

4. Les paramètres de la franchise de la réclamation sont maintenant modifiables.

Pour appliquer une franchise simple à l'ensemble de la réclamation, cochez la case située à côté de **Utiliser la franchise simple** et sélectionnez le type et le montant de la franchise dans les menus déroulants.

Propriétaires occupants 1 août 2023

☒ Utiliser la franchise simple

Type de franchise: Fixe

Franchise: \$1,000.00

Couverture

Si la case **Utiliser une franchise simple** n'est pas cochée, une colonne Franchise apparaît dans la section **Couverture**.

☐ Utiliser la franchise simple

Couverture

Type	Limite	Franchise	Réserves	Options
Structure	\$500,000.00			Montant recouvrable
Code Upgrade	\$50,000.00			Fixe (partagé), Payé lorsqu'encou...
Tree Removal	\$1,000.00			Fixe (partagé)

Ajouter une sous-

Sélectionnez le **Type de Couverture** auquel vous souhaitez appliquer la franchise et saisissez le montant dans le champ **Franchise**.

Type: Structure, Limite: \$500,000.00, Options: Montant recouvrable

Type de franchise: Fixe

Franchise: [Input field]

☒ Mont. recouvr. ☐ Défaut

☐ Payé lorsqu'encouru

Raison: [Dropdown]

RETIRER FERMER

La franchise s'affichera dans la colonne Franchise. Cliquez sur **Fermer** pour réduire la section Couverture.

The screenshot shows a form for setting up a franchise. The 'Franchise' field is highlighted with a red box and contains the value '\$1,000.00'. The 'Type' is 'Structure' and the 'Limite' is '\$500,000.00'. The 'Type de franchise' is 'Fixe'. The 'Mont. recouvr.' checkbox is checked. The 'FERMER' button is highlighted with a red box and a mouse cursor.

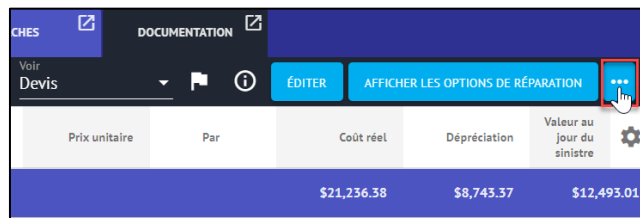
Cliquez sur **Enregistrer** pour sauvegarder les modifications apportées à la page Franchise ou Sommaire.

The screenshot shows the 'Couverture' section of the software interface. The 'ENREGISTRER' button is highlighted with a red box and a mouse cursor.

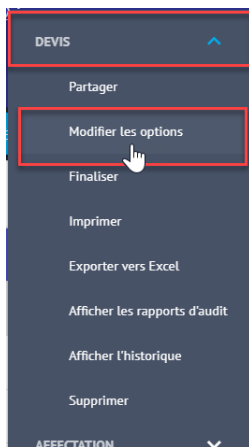
- Pour procéder à des ajustements de la franchise au niveau du **Devis**, sélectionnez un devis à ouvrir dans l'onglet **Documentation**.

The screenshot shows the 'Documentation' tab in the software interface. The 'COMPLÉTÉ' status is highlighted with a red box. The 'Devis' section shows four items: 'Exterior Estimate' (AID Insurance Company, \$26,841.79), 'Interior Estimate' (AID Insurance Company, \$2,529.80), 'Contenu' (AID Insurance Company, \$0.00), and 'Taux de la réclamation' (AID Insurance Company, \$29,371.59).

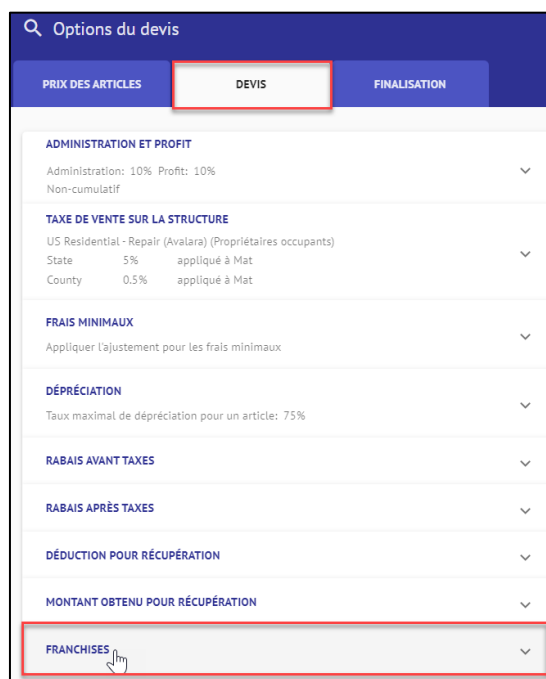
6. Sur la page Devis, sélectionnez ensuite le bouton **Ellipse**.



7. Cliquez sur **Modifier les options** dans la section Devis du menu pour ouvrir la lame Options du devis.



8. Dans la lame Options du devis, ouvrez l'onglet Devis, puis cliquez sur **Franchises**.





9. Pour appliquer la franchise de la réclamation à ce devis spécifique, activez l'option **Appliquer les franchises**.



10. Sélectionnez le bouton radio situé à gauche de Franchise simple pour que le système répartisse la totalité de la franchise dans le devis, ou sélectionnez le bouton radio situé à gauche de Répartir manuellement les franchises pour définir manuellement le montant de la franchise à appliquer aux couvertures utilisées dans ce devis.



A screenshot of the "FRANCHISES" section. The "Appliquer les franchises" toggle is turned on. The "Répartir manuellement les franchises" radio button is selected and highlighted with a red box and a mouse cursor. Below the radio buttons is a section titled "Couvertures" containing a table for manual distribution.

Couverture/Sous-Couverture	Franchise
Structure	\$1,000.00
<pas de sous-couverture>	
Tree Removal	
Outbuildings	

11. Si vous avez choisi de répartir manuellement la franchise, saisissez les montants souhaités dans les champs de la colonne **Franchise**.

**FRANCHISES**

☒ Appliquer les franchises

☐ Franchise simple: \$1,000.00

☒ Répartir manuellement les franchises

**Couvertures**

Couverture/Sous-Couverture	Franchise
Structure	
<pas de sous-couverture>	\$500.00
Tree Removal	\$250.00
Outbuildings	\$250.00

**Note:** Si le montant total réparti entre les couvertures est supérieur à la franchise simple de la réclamation, un message d'avertissement s'affichera.

**FRANCHISES**

☒ Appliquer les franchises

☐ Franchise simple: \$1,000.00

☒ Répartir manuellement les franchises

**Couvertures**

Couverture/Sous-Couverture	Franchise
Structure	
<pas de sous-couverture>	\$750.00
Tree Removal	\$250.00
Outbuildings	\$250.00

Attention: la somme des valeurs entrées est plus grande que la franchise simple de la réclamation: \$1,000.00

12. Cliquez sur **Enregistrer** pour sauvegarder les modifications apportées et fermer la fenêtre, ou sur **Annuler** pour annuler les modifications et fermer la fenêtre.

Options du devis

ANNULER ENREGISTRER

PRIX DES ARTICLES DEVIS FINALISATION

DÉDUCTION POUR RÉCUPÉRATION

MONTANT OBTENU POUR RÉCUPÉRATION

FRANCHISES

13. Pour configurer davantage les franchises ou vérifier l'application des franchises sur l'ensemble de la réclamation, cliquez sur **Configurer les franchises** sur la page Totaux des réclamations.

DOCUMENTATION

SÉLECTIONNER LES DEVIS CONFIGURER LES FRANCHISES ...

Équipement Sous-total

14. La lame Configurer les franchises s'ouvrira de la droite et l'utilisateur verra la configuration actuelle de la Franchise de la Réclamation – le montant de la franchise et la façon dont la franchise est appliquée à travers les couvertures et les devis.

Configurer les franchises

Sommaire

Franchise simple: \$1,000.00

Totaux de la réclamation

☒ Appliquer les franchises automatiquement

☐ Pas de franchise

☐ Distribuer la franchise manuellement

Couverture/Sous-Couverture	Franchise
Structure	\$1,000.00
<pas de sous-couverture>	
Tree Removal	
Outbuildings	\$0.00

Franchises utilisées dans les devis

Couverture/Sous-Couverture	Devis	Franchise
Structure	Exterior Estimate	\$500.00

15. Sélectionnez le bouton à gauche de l'option de configuration de la franchise qui est nécessaire pour la réclamation.

**Appliquer les franchises automatiquement** permettra au système de répartir la franchise sur les couvertures/devis en fonction des besoins.

**Totaux de la réclamation**

☒ Appliquer les franchises automatiquement  
☐ Pas de franchise  
☐ Distribuer la franchise manuellement

Couverture/Sous-Couverture	Franchise
Structure	\$1,000.00
<pas de sous-couverture>	
Tree Removal	
Outbuildings	\$0.00

**Pas de franchise** enlèvera toute possibilité d'application de la franchise à la réclamation.

**Totaux de la réclamation**

☐ Appliquer les franchises automatiquement  
☒ Pas de franchise  
☐ Distribuer la franchise manuellement

Couverture/Sous-Couverture	Franchise
Structure	\$0.00
<pas de sous-couverture>	
Tree Removal	
Outbuildings	\$0.00

**Distribuer la franchise manuellement** vous permettra de saisir les montants à répartir entre chaque couverture/sous-couverture.

**Totaux de la réclamation**

☐ Appliquer les franchises automatiquement  
☐ Pas de franchise  
☒ Distribuer la franchise manuellement

Couverture/Sous-Couverture	Franchise
Structure	<input type="text" value="\$0.00"/>
<pas de sous-couverture>	<input type="text" value=""/>
Tree Removal	<input type="text" value=""/>
Outbuildings	<input type="text" value="\$0.00"/>

16. Si l'option **Distribuer la franchise manuellement** est sélectionnée, saisissez les montants monétaires dans la colonne Franchise.

**Totaux de la réclamation**

☐ Appliquer les franchises automatiquement  
☐ Pas de franchise  
☒ Distribuer la franchise manuellement

Couverture/Sous-Couverture	Franchise
Structure	
<pas de sous-couverture>	\$250.00
Tree Removal	\$500.00
Outbuildings	250.00

**Note:** Si le montant total réparti entre les couvertures est supérieur à la franchise simple de la réclamation, un message d'avertissement s'affichera.

☒ Distribuer la franchise manuellement

Couverture/Sous-Couverture	Franchise
Structure	
<pas de sous-couverture>	\$750.00
Tree Removal	500.00
Outbuildings	\$250.00

Attention: la somme des valeurs entrées ne correspond pas avec la franchise simple de la réclamation: \$1,000.00.

17. Cliquez sur **OK** pour enregistrer et appliquer les paramètres aux Totaux des réclamations, ou cliquez sur **Annuler** pour ne pas tenir compte des modifications.

**Configurer les franchises**

**Sommaire**  
Franchise simple: \$1,000.00

**Totaux de la réclamation**

☐ Appliquer les franchises automatiquement  
☐ Pas de franchise  
☒ Distribuer la franchise manuellement

18. Consultez la page Totaux des devis pour voir la franchise appliquée à ce devis.

### Franchise Simple

Exterior Estimate	
<a href="#">Options d'affichage</a>	
State 5.000% (s'applique à matériaux seulement, certains articles modifiés):	\$565.40 ▲
County 0.500% (s'applique à matériaux seulement, certains articles modifiés):	\$56.55
<b>Sous-total :</b>	<b>\$22,471.81</b>
Ajout 10.00% en administration:	\$2,184.99
Ajout 10.00% en profit:	\$2,184.99
<b>Coût de remplacement :</b>	<b>\$26,841.79</b>
Coût de remplacement de la couverture Structure (\$500,000.00 limite):	\$20,665.12
Moins dépréciation recouvrable :	(\$6,788.36)
<b>Total net pour la couverture Structure :</b>	<b>\$13,876.76</b>
<b>Total du devis pour la couverture Structure:</b>	<b>\$13,876.76</b>
Dépréciation recouvrable	\$6,788.36
Total net de la couverture Structure si dépréciation recouvrée :	\$20,665.12
<b>Total du devis pour la couverture Structure si dépréciation recouvrée:</b>	<b>\$20,665.12</b>
Coût de remplacement de la couverture Outbuildings (\$50,000.00 limite):	\$6,176.67
Moins dépréciation recouvrable :	(\$2,172.21)
<b>Total net pour la couverture Outbuildings :</b>	<b>\$4,004.46</b>
<b>Total du devis pour la couverture Outbuildings:</b>	<b>\$4,004.46</b>
Dépréciation recouvrable	\$2,172.21
Total net de la couverture Outbuildings si dépréciation recouvrée :	\$6,176.67
<b>Total du devis pour la couverture Outbuildings si dépréciation recouvrée:</b>	<b>\$6,176.67</b>
Franchise	(\$1,000.00)
<b>Devis net :</b>	<b>\$16,881.22</b>
Dépréciation recouvrable total nette:	\$8,960.57
<b>Devis net si dépréciation recouvrée:</b>	<b>\$25,841.79</b>
Totaux <a href="#">Sommaire (Tous)</a>	

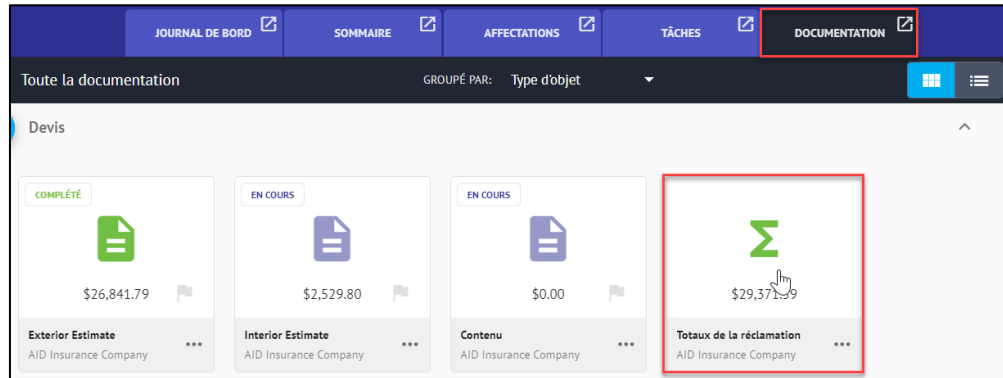
## Distribuer manuellement la franchise

Exterior Estimate	
<a href="#">Options d'affichage</a>	
Ajout 10.00% en administration:	\$2,184.99
Ajout 10.00% en profit:	\$2,184.99
<b>Coût de remplacement :</b>	<b>\$26,841.79</b>
Coût de remplacement de la couverture Structure (\$500,000.00 limite):	\$20,665.12
Moins dépréciation recouvrable :	(\$6,788.36)
<b>Total net pour la couverture Structure :</b>	<b>\$13,876.76</b>
Franchise (\$500.00) appliquée à la couverture :	(\$500.00)
Total net pour la couverture après franchise :	\$13,376.76
<b>Total du devis pour la couverture Structure:</b>	<b>\$13,376.76</b>
Dépréciation recouvrable	\$6,788.36
Total net pour la couverture Structure après franchise si dépréciation recouvrée:	\$20,165.12
<b>Total du devis pour la couverture Structure si dépréciation recouvrée:</b>	<b>\$20,165.12</b>
Coût de remplacement de la couverture Outbuildings (\$50,000.00 limite):	\$6,176.67
Moins dépréciation recouvrable :	(\$2,172.21)
<b>Total net pour la couverture Outbuildings :</b>	<b>\$4,004.46</b>
Franchise (\$500.00) appliquée à la couverture :	(\$500.00)
Total net pour la couverture après franchise :	\$3,504.46
<b>Total du devis pour la couverture Outbuildings:</b>	<b>\$3,504.46</b>
Dépréciation recouvrable	\$2,172.21
Total net pour la couverture Outbuildings après franchise si dépréciation recouvrée:	\$5,676.67
<b>Total du devis pour la couverture Outbuildings si dépréciation recouvrée:</b>	<b>\$5,676.67</b>
<b>Devis net :</b>	<b>\$16,881.22</b>
Dépréciation recouvrable total nette:	\$8,960.57
<b>Devis net si dépréciation recouvrée:</b>	<b>\$25,841.79</b>
<a href="#">Totaux</a> <a href="#">Sommaire (Tous)</a>	

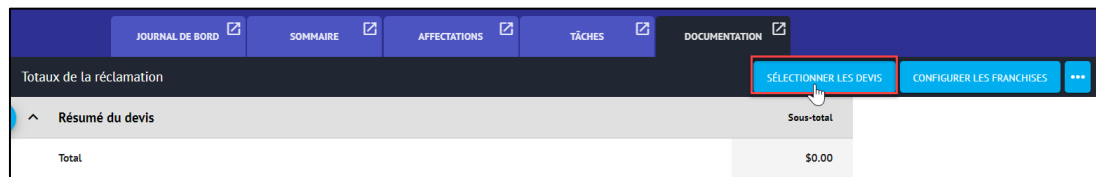
**Note:** L'emplacement de la franchise sur la page Totaux du devis dépend de la sélection effectuée dans la fenêtre Mise en page des totaux du devis à l'étape 10.

## Sélectionner et appliquer des devis à la page Totaux de la réclamation

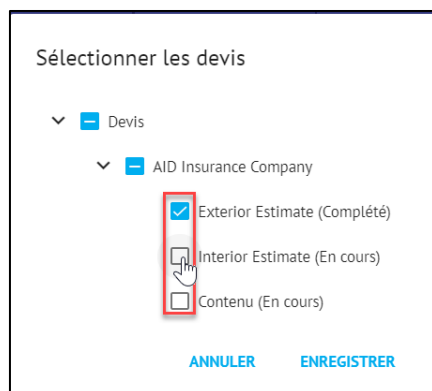
1. Ouvrez l'écran Totaux de la réclamation dans la section Devis de l'onglet Documentation.



2. Cliquez sur **Sélectionner les devis** au haut de la page.



3. Cochez les cases à gauche des devis que vous souhaitez voir ajoutés aux Totaux de la réclamation et affichés sur la page Totaux de la réclamation.





**Note:** Selon les valeurs par défaut des réclamations de la Compagnie Initiatrice, les cases à cocher situées à côté de certains devis peuvent être cochées par défaut en fonction de l'état du devis.



4. Cliquez sur **Enregistrer** pour sauvegarder les sélections et fermer la fenêtre.

## Sélectionner les devis

▼  Devis

▼  AID Insurance Company

- ☒ Exterior Estimate (Complété)
- ☒ Interior Estimate (En cours)
- ☐ Contenu (En cours)

[ANNULER](#) [ENREGISTRER](#)

5. Visualisez les Devis sélectionnées sur la page Totaux de la réclamation. La partie supérieur de la page affichera le **Résumé du Devis**.

Totaux de la réclamation						SÉLECTIONNER LES DEVS
^ Résumé du devis	Matériaux	Main-d'œuvre	Équipement	Conjoncture	Sous-total	
<a href="#">Exterior Estimate</a>	\$9,651.41	\$11,657.97	\$540.48	\$0.00	\$21,849.86	
<a href="#">Interior Estimate</a>	\$229.19	\$1,866.52	\$1.94	\$0.00	\$2,097.65	
<b>Total</b>	<b>\$9,880.60</b>	<b>\$13,524.49</b>	<b>\$542.42</b>	<b>\$0.00</b>	<b>\$23,947.51</b>	

State:	\$576.88
County:	\$57.68
Total des taxes:	\$634.56
Administration:	\$2,394.76
Profit:	\$2,394.76
<b>Coût de remplacement:</b>	<b>\$29,371.59</b>

**Note:** Pour accéder rapidement au devis et y apporter des modifications, cliquez sur l'hyperlien bleu du nom du devis.

- Faites défiler la page vers le bas pour afficher la partie **Résumé de la Couverture** de la page Totaux de la réclamation.

Totaux de la réclamation SÉLECTIONNER LES DEVIS

Franchise appliquée: \$(1,000.00)

Valeur réelle nette: \$18,913.06

Montant payable si dépréciation recouvrée: \$28,371.59

Montant supplémentaire payable si recouvrée: \$9,458.53

^ Résumé de la couverture	RC	Moins dépréciation recouvrable	Franchise appliquée	Valeur réelle nette	Payable si recouvrée
Structure (limite: \$500,000.00)	\$23,194.92	\$(7,286.32)	\$(1,000.00)	\$14,908.60	\$22,194.92
Tree Removal (sous-limite: \$1,000.00)	\$1,816.60	\$0.00	\$(816.60)	\$1,000.00	\$1,000.00
Pas de sous-couverture	\$21,378.32	\$(7,286.32)	\$(183.40)	\$13,908.60	\$21,194.92
Outbuildings (limite: \$50,000.00)	\$6,176.67	\$(2,172.21)	\$0.00	\$4,004.46	\$6,176.67
<b>Total</b>	<b>\$29,371.59</b>	<b>\$(9,458.53)</b>	<b>\$(1,000.00)</b>	<b>\$18,913.06</b>	<b>\$28,371.59</b>

## Modifier la mise en page de la page Totaux de la réclamation

- Accédez à la page Totaux de la réclamation à partir de l'onglet Documentation.

JOURNAL DE BORD SOMMAIRE AFFECTATIONS TÂCHES **DOCUMENTATION**

Toute la documentation GROUPÉ PAR: Type d'objet ☰

Devis

COMPLÉTÉ

\$26,841.79

Exterior Estimate  
AID Insurance Company

EN COURS

\$2,529.80

Interior Estimate  
AID Insurance Company

EN COURS

\$0.00

Contenu  
AID Insurance Company

**\$29,371.59**

**Totaux de la réclamation**  
AID Insurance Company

- Cliquez sur le bouton **Ellipse** dans la partie supérieure de la page et sélectionnez **Options** dans la section Totaux de la réclamation du menu.

CONFIGURER LES FRANCHISES ☰

TOTAUX DE LA RÉCLAMATION

**Options**

AFFECTATION ▼

DOCUMENTATION ▼

QUESTIONNAIRES ▼

INTÉGRATIONS ▼

TÂCHES ▼

DIVERS ▼

3. Dans la fenêtre **Options**, plusieurs options de mise en page seront présentées.

Options

Résumé du devis

☐ Masquer les composants de prix

☐ Masquer les composants de prix si 0

☐ Inclure les taxes et l'A&P

Totaux

☐ Masquer les taxes séparées

Résumé de la couverture

☐ Masquer le résumé de la couverture

ANNULER APPLIQUER

4. Actionnez le bouton à gauche des options que vous souhaitez appliquer à la page Totaux de la réclamation.

**Masquer les composants de prix** enlèvera les colonnes Matériaux, Main-d'œuvre, Équipement et Conjonctures de la section Résumé du Devis.

Résumé du devis

☒ Masquer les composants de prix

Totaux de la réclamation		SÉLECTIONNER
Résumé du devis		Sous-total
Exterior Estimate		\$21,849.86
Interior Estimate		\$2,097.65
Total		\$23,947.51
State:		\$576.88
County:		\$57.68
Total des taxes:		\$634.56
Administration:		\$2,394.76
Profit:		\$2,394.76
Coût de remplacement:		\$29,371.59

**Masquer les composants de prix si 0** permettra de masquer toutes les colonnes du Résumé du Devis où tous les montants sont à 0 pour cette colonne.

Résumé du devis

☐

Masquer les composants de prix

☒

Masquer les composants de prix si 0

Totaux de la réclamation

SÉLECTIONNER LE

^ Résumé du devis	Matériaux	Main-d'oeuvre	Équipement	Sous-total
<a href="#">Exterior Estimate</a>	\$9,651.41	\$11,657.97	\$540.48	\$21,849.86
<a href="#">Interior Estimate</a>	\$229.19	\$1,866.52	\$1.94	\$2,097.65
Total	\$9,880.60	\$13,524.49	\$542.42	\$23,947.51
				State: \$576.88
				County: \$57.68
				Total des taxes: \$634.56
				Administration: \$2,394.76
				Profit: \$2,394.76
				Coût de remplacement: \$29,371.59

**Inclure les taxes et l'A&P** inclura les taxes et l'A&P dans les calculs de la colonne des sous-totaux du Résumé du devis; à la place des lignes distinctes relatives aux Taxes, à l'Administration et Profit incluses dans la section des Totaux des Réclamations ci-dessous.

Résumé du devis

☐

Masquer les composants de prix

☐

Masquer les composants de prix si 0

☒

Inclure les taxes et l'A&P

Totaux de la réclamation					SÉLECTIONNER LES
^ Résumé du devis	Matériaux	Main-d'oeuvre	Équipement	Conjoncture	Sous-total avec taxes et l'A&P
<a href="#">Exterior Estimate</a>	\$9,651.41	\$11,657.97	\$540.48	\$0.00	\$26,841.79
<a href="#">Interior Estimate</a>	\$229.19	\$1,866.52	\$1.94	\$0.00	\$2,529.80
<b>Total</b>	<b>\$9,880.60</b>	<b>\$13,524.49</b>	<b>\$542.42</b>	<b>\$0.00</b>	<b>\$29,371.59</b>
Total des taxes:					\$634.56
Administration:					\$2,394.76
Profit:					\$2,394.76
<b>Coût de remplacement:</b>					<b>\$29,371.59</b>
Moins dépréciation recouvrable (taxes incluses):					<b>\$(9,458.53)</b>

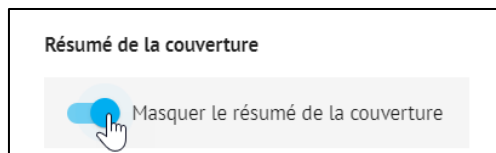
**Masquer les taxes séparées** masquera la répartition des taxes appliquées par les différentes juridictions (la TPS et la TVP au Canada) et n'affiche qu'une seule ligne "Total des taxes".

**Totaux**

☒ Masquer les taxes séparées

Totaux de la réclamation					SÉLECTIONNER LES
^ Résumé du devis	Matériaux	Main-d'oeuvre	Équipement	Conjoncture	Sous-total
<a href="#">Exterior Estimate</a>	\$9,651.41	\$11,657.97	\$540.48	\$0.00	\$21,849.86
<a href="#">Interior Estimate</a>	\$229.19	\$1,866.52	\$1.94	\$0.00	\$2,097.65
<b>Total</b>	<b>\$9,880.60</b>	<b>\$13,524.49</b>	<b>\$542.42</b>	<b>\$0.00</b>	<b>\$23,947.51</b>
Total des taxes:					\$634.56
Administration:					\$2,394.76
Profit:					\$2,394.76
<b>Coût de remplacement:</b>					<b>\$29,371.59</b>

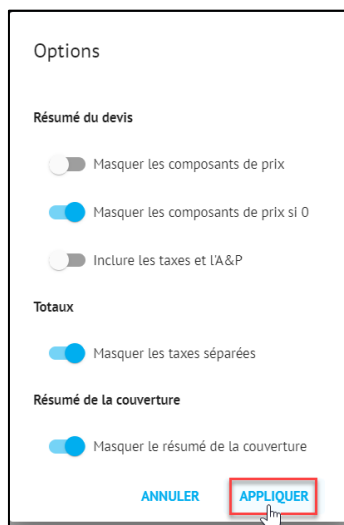
**Masquer le résumé de la couverture** permettra de masquer la section Résumé de la Couverture sur la page Totaux de la réclamation.



A screenshot of the 'Totaux de la réclamation' page. The page has a dark header with buttons 'SÉLECTIONNER LES DEVIS' and 'CONFIGURER LES FRANCHISES'. The main content area is white and contains a table of financial data. A red arrow points to the bottom of the table.

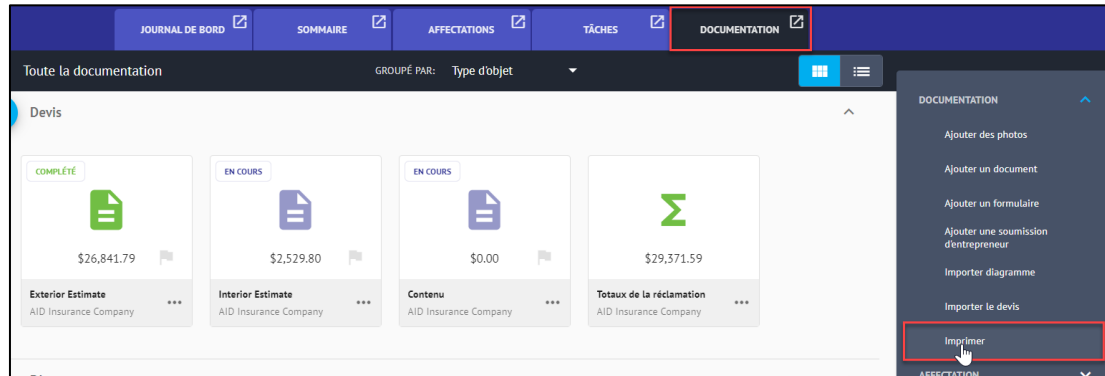
State:	\$576.88
County:	\$57.68
Total des taxes:	\$634.56
Administration:	\$2,394.76
Profit:	\$2,394.76
<b>Coût de remplacement:</b>	<b>\$29,371.59</b>
Moins dépréciation recouvrable (taxes incluses):	\$(9,458.53)
<b>Valeur au jour du sinistre:</b>	<b>\$19,913.06</b>
Franchise appliquée:	\$(1,000.00)
<b>Valeur réelle nette:</b>	<b>\$18,913.06</b>
<b>Montant payable si dépréciation recouvrée:</b>	<b>\$28,371.59</b>
Montant supplémentaire payable si recouvrée:	\$9,458.53

5. Cliquez sur **Appliquer** pour appliquer les options à la page Totaux de la réclamation.

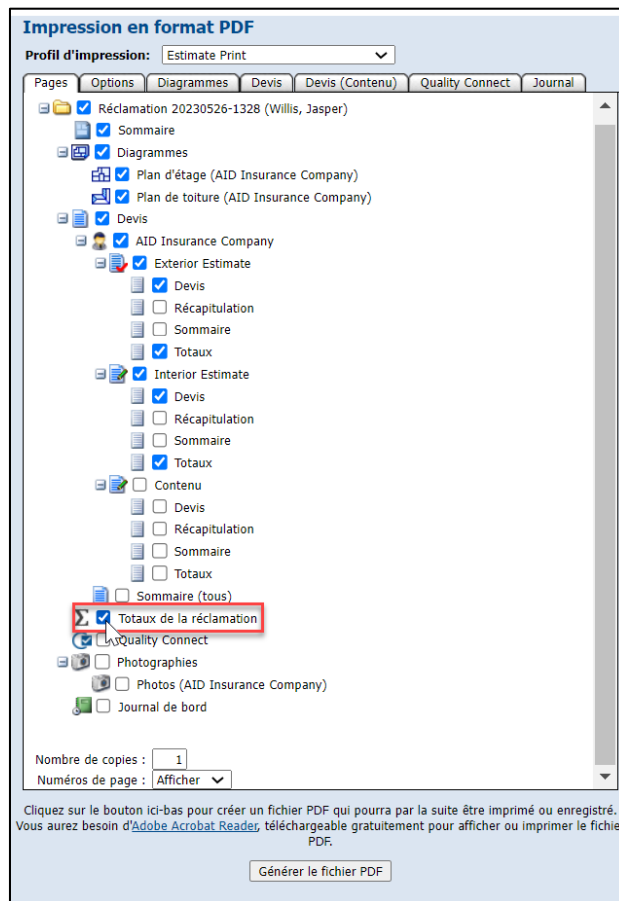


## Imprimer la page Totaux de la réclamations avec un devis

1. Dans la page Documentation, sélectionnez **Imprimer** dans la section Devis du menu.



2. Cochez la case située à gauche de **Totaux de la réclamation** pour inclure la page Totaux de la réclamation à l'ensemble des éléments à imprimer.



- Sélectionnez **Générer le fichier PDF** pour créer un PDF qui pourra être enregistré ou imprimé.

☒ Sommaire (tous)  
☒ Totaux de la réclamation  
☐ Quality Connect  
☐ Photographies  
☐ Photos (AID Insurance Company)  
☐ Journal de bord

Nombre de copies :   
 Numéros de page :

Cliquez sur le bouton ici-bas pour créer un fichier PDF qui pourra par la suite être imprimé ou enregistré. Vous aurez besoin d'[Adobe Acrobat Reader](#), téléchargeable gratuitement pour afficher ou imprimer le fichier PDF.

**Générer le fichier PDF**

- Visualisez la mise en page de Totaux de la réclamation dans l'ensemble des éléments à imprimer.

ClaimPdfB... 11 / 11 | 60%

**AID Insurance Company**  
 1234 Main St.  
 Carpentersville, Kentucky 83456

**ESTIMATE SUMMARY**

Estimate Name	Materials	Labor	Equipment	Subtotal
Exterior Estimate	\$9,651.41	\$11,657.97	\$540.48	\$21,849.86
Interior Estimate	\$229.19	\$1,866.52	\$1.94	\$2,097.65
<b>Total</b>	<b>\$9,880.60</b>	<b>\$13,524.49</b>	<b>\$542.42</b>	<b>\$23,947.51</b>

Total taxes: \$634.56  
 Overhead: \$2,394.76  
 Profit: \$2,394.76

**Replacement cost value: \$29,371.59**

Less Recoverable depreciation (including taxes): \$(9,458.53)

**Actual cash value: \$19,913.06**

Applied deductible: \$(1,000.00)

**Net actual cash value: \$18,913.06**

**Amount payable if depreciation is recovered: \$28,371.59**

Additional amount payable if recovered: \$9,458.53

**COVERAGE SUMMARY**

	RC	Recoverable Depreciation	Applied Deductible	Net ACV	Payable If Recovered
<b>Structure</b> (limit: \$500,000.00)					
	<b>\$23,194.92</b>	<b>\$(7,286.32)</b>	<b>\$(1,000.00)</b>	<b>\$14,908.60</b>	<b>\$22,194.92</b>
Tree Removal (sublimit: \$1,000.00)	\$1,816.60	\$0.00	\$(816.60)	\$1,000.00	\$1,000.00
No Subcoverage	\$21,378.32	\$(7,286.32)	\$(183.40)	\$13,908.60	\$21,194.92
<b>Outbuildings</b> (limit: \$50,000.00)					
	<b>\$6,176.67</b>	<b>\$(2,172.21)</b>	\$0.00	<b>\$4,004.46</b>	<b>\$6,176.67</b>
	<b>\$29,371.59</b>	<b>\$(9,458.53)</b>	<b>\$(1,000.00)</b>	<b>\$18,913.06</b>	<b>\$28,371.59</b>





## À propos de CoreLogic

CoreLogic est un chef de file en matière d'information et de solutions pour les propriétés qui soutient la prospérité du marché de l'habitation et le développement des communautés. Grâce aux solutions, services et technologies de pointe de CoreLogic pour la gestion des données sur les propriétés, les professionnels de l'immobilier, les institutions financières, les sociétés d'assurance, les agences gouvernementales et les autres intervenants du marché de l'habitation parviennent à aider des millions de personnes à trouver, acheter et protéger leur domicile. Pour de plus amples renseignements, rendez-vous au [corelogic.com](https://corelogic.com).

**Pour de plus amples renseignements, visitez le [Corelogic.com](https://corelogic.com).**

© 2023 CoreLogic, Inc. Tous droits réservés.

CORELOGIC et le logo CoreLogic sont des marques de commerce de CoreLogic Inc. et/ou de ses sociétés affiliées. Toutes les autres marques de commerces sont la propriété de leurs détenteurs respectifs.